



UNIVERSIDAD POLITÉCNICA  
DE TECÁMAC

# SUIE

# Visitas Guiadas



Instructivo para el manejo del Módulo  
de Visitas Guiadas en el SUIE UPT

# Introducción

**Visitas guiadas:** Creación de un sistema para desarrollar de forma digital los trámites para las visitas guiadas de las y los estudiantes.

## Propuesta de visita guiada

- Área encargada de que la o el profesor realice el registro de la empresa a la que se desea asistir.

## Departamento de Vinculación y Difusión

- Área encargada de verificar que los datos que proporcionó la o el profesor para la visita guiada sean correctos y que la autorización de la Dirección de División correspondiente estén correctas para así solicitar la autorización a rectoría.

## Dirección

- Área encargada de valorar la propuesta y verificar que los datos de la empresa sean correctos para su aprobación.

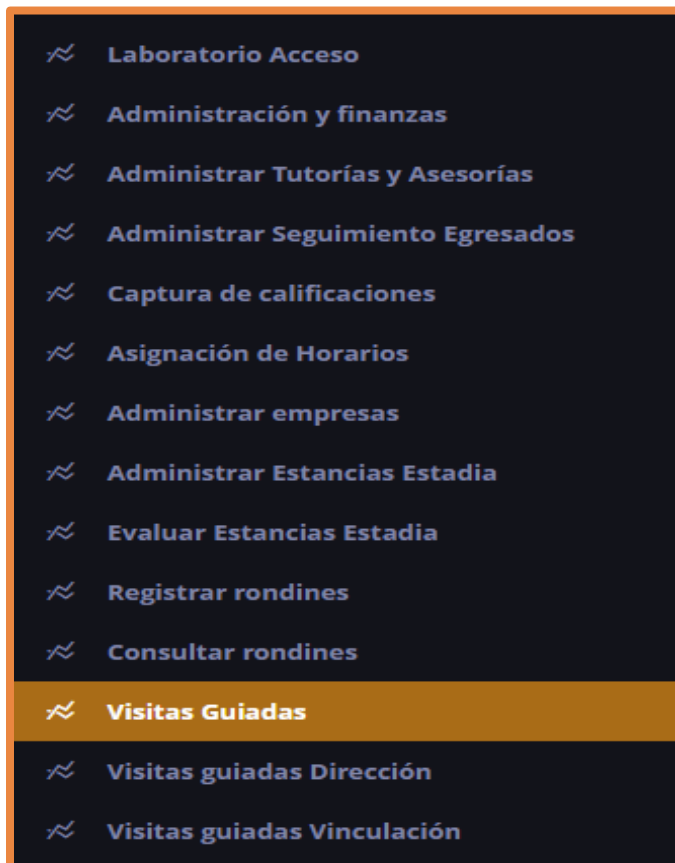
## Vista estudiante

- La o el estudiante deberá acceder a su sesión dentro del Sistema Único de Información Escolar (SUIE) para poder introducir los datos de la empresa y visita guiada y cargar los documentos solicitados.

# Pasos Vista propuesta de visita guiada

La o el profesor deberá iniciar sesión en el Sistema Único de Información Escolar (SUIE).


Dar clic en el ícono de menú y después seleccionar el módulo de “**Visitas Guiadas**”.



Se despliega la siguiente pantalla para el registro de la propuesta.

The screenshot displays the SUIE web application interface. At the top, there is a header with a hamburger menu icon, the SUIE logo, and a settings gear icon. Below the header, a sidebar menu lists 'Categorías', 'Registrar visita', and 'Revisar documentos de alumnos'. The main content area is titled 'Registrar propuesta de la visita guiada.' and contains a form with the following fields:

- Contacto previo.**
- Carrera:** A dropdown menu with the placeholder text 'Seleccione una carrera'.
- Cuatrimestre:** A dropdown menu with the placeholder text 'Seleccione un cuatrimestre'.
- Grupo:** A text input field.
- Asignaturas:** A text input field.
- Seleccione profesor:** A dropdown menu with the placeholder text 'Seleccione un profesor'.
- Profesor(es) asignado(s):** A text input field.
- Objetivo de la visita:** A text input field (partially visible at the bottom).

 SUIE

Contacto previo.

Carrera: Ingeniería en Software-> 2017

Cuatrimestre: Séptimo

Grupo:

☒ 1719IS

☐ 2719IS

Asignaturas:

☐ Inglés VII => INGVII-TR

☒ Liderazgo de Equipos de alto desempeño => LAD-TR

☐ Probabilidad y Estadística => PRE-CV

☐ Compiladores e Intérpretes => COI-ES

☒ Pruebas del Software => PRS-ES

☐ Sistemas Operativos => SIO-CV

☐ Estancia => ESTII

☐ Tutoría => TUT

La o el profesor podrá seleccionar uno o más profesores asignados a la visita guiada, así como los grupos que asistirán y las materias a las que impactará en la visita.

### Contacto previo.

Carrera:

Cuatrimestre:

Grupo:

Asignaturas:

Seleccione profesor:

Profesor(es) asignado(s):

Objetivo de la visita:

La o el profesor deberá capturar los datos de la empresa.

UT SUIE

Fecha propuesta de la visita:

Empresa:

Dirección:

Nombre de la persona contactada:

Cargo de la persona contactada:

Teléfono:

Correo:

Giro:

Número de alumnos que reciben:

Una vez requisitados los campos solicitados, dar clic en ***“Registrar Visita”***.

Registrar visita

# Ejemplo.

The screenshot displays a web browser window with the address bar showing the URL `http://189.254.6.234/suieupt/empleados/visitas-guiadas/`. The page title is "Sistema Unico de Información Es". The browser's address bar also shows a warning "No es seguro". The page features the SUIE logo and a settings icon in the top right corner.

The form contains the following fields and values:

| Field                            | Value  |
|----------------------------------|--|
| Seleccione profesor:             | Seleccione un profesor   |
| Profesor(es) asignado(s):        | CETINA QUIJANO GRACIELA MARGARITA, REYES JIMENEZ GUSTAVO   |
| Objetivo de la visita:           | Entender el estudio de empresa, el proceso, control de sus productos, el cronograma de los puestos y el tipo de liderazgo que toman. |
| Fecha propuesta de la visita:    | 15/11/2019   |
| Empresa:                         | Coca Cola FEMSA  |
| Dirección:                       | Mario Pani 100, Santa Fe, Contadero, 05348 Ciudad de México, CDMX, México  |
| Nombre de la persona contactada: | Miriam Kanagusico Silvia   |
| Cargo de la persona contactada:  | representante legal  |
| Teléfono:                        | (01722) 2797300 Ext. 7418  |
| Correo:                          | visitas.plantatoluca@kof.com.mx  |

The Windows taskbar at the bottom shows the Start button, search icon, and several open applications including File Explorer, Word, and Chrome. The system tray on the right indicates the language is "ESP" and the time is "01:24 p. m.".

La o el profesor también podrá revisar si las y los estudiantes tienen en orden sus documentos, en caso contrario, se les enviará un correo electrónico para que vuelvan a subir sus documentos.

Esto ayudará a realizar la lista de asistencia para la visita guiada.

Revisar documentos de alumnos.

Seleccione la visita.

|               |                        |   |
|---------------|------------------------|---|
| CicloEscolar: | 2016-2017              | ▼ |
| Periodo:      | Septiembre-Diciembre   | ▼ |
| Carrera:      | Ingeniería en Software | ▼ |
| Cuatrimestre: | Primero                | ▼ |
| Grupo:        |                        | ▼ |



# Pasos Vista Dirección.

- 
- ⌘ Administración y finanzas
  - ⌘ Administrar Tutorías y Asesorías
  - ⌘ Administrar Seguimiento Egresados
  - ⌘ Captura de calificaciones
  - ⌘ Asignación de Horarios
  - ⌘ Administrar empresas
  - ⌘ Administrar Estancias Estadia
  - ⌘ Evaluar Estancias Estadia
  - ⌘ Registrar rondines
  - ⌘ Consultar rondines
  - ⌘ Visitas Guiadas
  - ⌘ Visitas guiadas Dirección**
  - ⌘ Visitas guiadas Vinculación
  - ⌘ Tutorías y Asesorías
  - ⌘ Captura de calificaciones
  - ⌘ Reloj Checador

La o el Director de División iniciará sesión en el Sistema Único de Información Escolar (SUIE), entrará a menú y dará clic en “**Visitas Guiadas Dirección**”.

En este módulo, la persona encargada de la Dirección de División correspondiente, autorizará las visitas que cumplan con los requisitos.

Una vez dentro del módulo, la o el Director podrá revisar los datos de la visita propuesta.

Seleccione las opciones correspondientes.

CicloEscolar: 2019-2020

Periodo: Septiembre-Diciembre

Carrera: Ingeniería en Software

Cuatrimestre: Séptimo

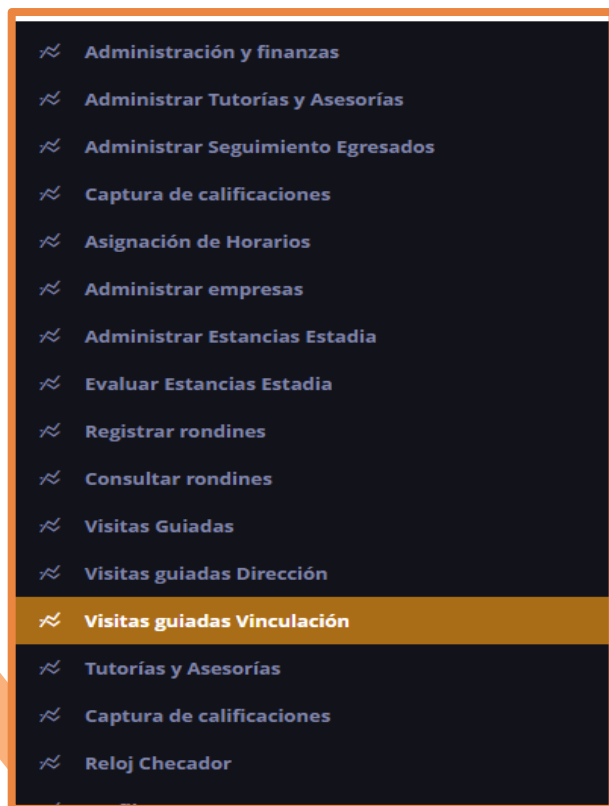
| ID                                    | Asignaturas  | Carrera                | Cuatrimestre | Grupo | Profesor asignado   | Objetivo de la visita      | Empresa   | Giro de la empresa                       | Dirección  | Persona de contacto   | Cargo      | Teléfono              | Correo electrónico | Número de alumnos | Fecha propuesta real                | Fecha Autorización de Dirección     | Autorización de Rectoría            | Visita finalizada        |
|---------------------------------------|--|------------------------|--------------|-------|---|----------------------------|-----------|--|------------|-----------------------|------------|-----------------------|--------------------|-------------------|-------------------------------------|-------------------------------------|-------------------------------------|--------------------------|
| <input type="checkbox"/> Autorizar 44 | Compiladores e Interpretes, Pruebas del Software, Sistemas Operativos, | Ingeniería en Software | Séptimo      | 2017  | LARA LUIS HOMER ALBERTO                                   | asdf                       | IBM       | Servicios profesionales calle varios     | asdf       | Gerente               | 33         | asdf                  |                    | 20                | 2019-10-06                          | <input checked="" type="checkbox"/> | <input checked="" type="checkbox"/> | <input type="checkbox"/> |
| <input type="checkbox"/> Autorizar 45 | Compiladores e Interpretes, Pruebas del Software, Sistemas Operativos, | Ingeniería en Software | Séptimo      | 2017  | CETINA QUIJANO GRACIELA MARGARITA                         | asdf                       | IBM       | Servicios de educación calle             | asdf       | Gerente               | 33         | asdf                  |                    | 25                | 2019-10-06                          | <input checked="" type="checkbox"/> | <input checked="" type="checkbox"/> | <input type="checkbox"/> |
| <input type="checkbox"/> Autorizar 50 | Compiladores e Interpretes, Pruebas del Software,                      | Ingeniería en Software | Séptimo      | 2017  | CETINA QUIJANO GRACIELA MARGARITA FONSECA REYES ANA LUISA | Conocer las bases de datos | Microsoft | Servicios profesionales Ciudad de México | Juan Pérez | Gerente de desarrollo | 7715250831 | migueloyska@gmail.com | 25                 | 2019-11-28        | <input checked="" type="checkbox"/> | <input checked="" type="checkbox"/> | <input type="checkbox"/>            |                          |

[Autorizar Visitas Guiadas](#)

Verificar la propuesta, dar clic en ***"Autorizar Visita guiada"***.

[Autorizar Visitas Guiadas](#)

# Pasos Vista Vinculación



La o el titular de Vinculación y Difusión deberá iniciar sesión en el Sistema Único de Información Escolar (SUIE).

Dar clic en el ícono menú y seleccionar el módulo “**Visitas Guiadas Vinculación**”.

Una vez dentro del módulo, la o el encargado podrá revisar la propuesta, solamente le mostrará las visitas que hayan sido autorizadas por la Dirección de División correspondiente.

Autorización de visitas guiadas por el departamento de Vinculación.

Seleccione las opciones correspondientes.

CicloEscolar: 2019-2020

Periodo: Septiembre-Diciembre

Carrera: Ingeniería en Software

Cuatrimestre: Séptimo

|   | ID | Asignaturas  | Carrera                | Cuatrimestre | Grupo          | Profesor asignado   | Objetivo de la visita      | Empresa                        | Giro de la empresa                   | Dirección de contacto | Cargo                 | Teléfono   | Correo electrónico    | Número de alumnos | Fecha propuesta real | Fecha Autorización de Dirección     | Autorización de Rectoría            |
|---|----|--|------------------------|--------------|----------------|---|----------------------------|--------------------------------|--------------------------------------|-----------------------|-----------------------|------------|-----------------------|-------------------|----------------------|-------------------------------------|-------------------------------------|
| Selecccionar <input type="checkbox"/> Autorizar <input checked="" type="checkbox"/> | 44 | Compiladores e Interpretes, Pruebas del Software, Sistemas Operativos, | Ingeniería en Software | Séptimo      | 1719IS, 2719IS | LARA LUIS HOMER ALBERTO   | asdf                       | IBM                            | Servicios profesionales calle varios | asdf                  | Gerente               | 33         | asdf                  | 20                | 2019-10-06           | <input checked="" type="checkbox"/> | <input checked="" type="checkbox"/> |
| Selecccionar <input type="checkbox"/> Autorizar <input checked="" type="checkbox"/> | 45 | Compiladores e Interpretes, Pruebas del Software, Sistemas Operativos, | Ingeniería en Software | Séptimo      | 1719IS, 2719IS | CETINA QUIJANO GRACIELA MARGARITA   | asdf                       | IBM                            | Servicios de educación               | calle                 | Gerente               | 33         | asdf                  | 25                | 2019-10-06           | <input checked="" type="checkbox"/> | <input checked="" type="checkbox"/> |
| Selecccionar <input type="checkbox"/> Autorizar <input checked="" type="checkbox"/> | 46 | Compiladores e Interpretes, Pruebas del Software,                      | Ingeniería en Software | Séptimo      | 1719IS, 2719IS | CETINA QUIJANO GRACIELA MARGARITA, las bases de datos FONSECA REYES ANA LUISA | Conocer Microsoft de datos | Servicios profesionales varios | Ciudad de México                     | Juan Pérez            | Gerente de desarrollo | 7715250831 | migueloyska@gmail.com | 25                | 2019-11-28           | <input checked="" type="checkbox"/> | <input checked="" type="checkbox"/> |

Autorizar Visitas Guiadas

Dar clic en “**Autorizar Visita guiada**”.

Autorizar Visitas Guiadas



GOBIERNO DEL  
ESTADO DE MÉXICO

## PROPUESTA Y SEGUIMIENTO DE VISITA GUIADA



|   |  |                          |
|---|--|--------------------------|
| Materia(s):<br>Compiladores e intérpretes,<br>Pruebas del Software. | Carrera:<br>Ingeniería en Software 2017  | Cuatrimestre:<br>Séptimo |
| Grupo(s):<br>1719IS, 2719IS,  | Profesor(es) asignado(s):<br>CETINA QUIJANO GRACIELA MARGARITA, FONSECA REYES ANA<br>LUISA |                          |
| Objetivo(s) de la visita:<br>Conocer las bases de datos             |  |                          |

### CONTACTO PREVIO (realizado por el profesor de la asignatura)

|   |   |
|---|---|
| Empresa:<br>Microsoft                                     | Nombre y cargo de la persona contactada:<br>Juan Pérez<br>Gerente de desarrollo |
| Dirección:<br>Ciudad de México                            |   |
| Teléfono y correo:<br>7715250831<br>migueloyska@gmail.com | Solicita transportación/Número de<br>estudiantes confirmados:<br>25             |
| Giro:<br>Servicios profesionales varios                   |   |

### SEGUIMIENTO DE LA VISITA (realizada por el tutor)

|   |                           |                                |
|---|---------------------------|--------------------------------|
| ¿Aceptan a los estudiantes?                             | Fecha y hora de la visita | Condiciones para la asistencia |
| Si <input type="checkbox"/> No <input type="checkbox"/> |                           |                                |
| Total de estudiantes aceptados en<br>la visita          |                           |                                |

### RESULTADO DE LA VISITA (registrado por el docente asignado en la visita)

|  |                      |              |                |              |                |
|--|----------------------|--------------|----------------|--------------|----------------|
| ¿Se logró<br>el objetivo<br>de la<br>visita? | Calidad de la visita |              |                |              | Observaciones: |
|  | Excelente<br>( )     | Bueno<br>( ) | Regular<br>( ) | Malos<br>( ) |                |

Vo.Bo. Direcciones de División Académica

Firma Profesor(ES) asignado(S)

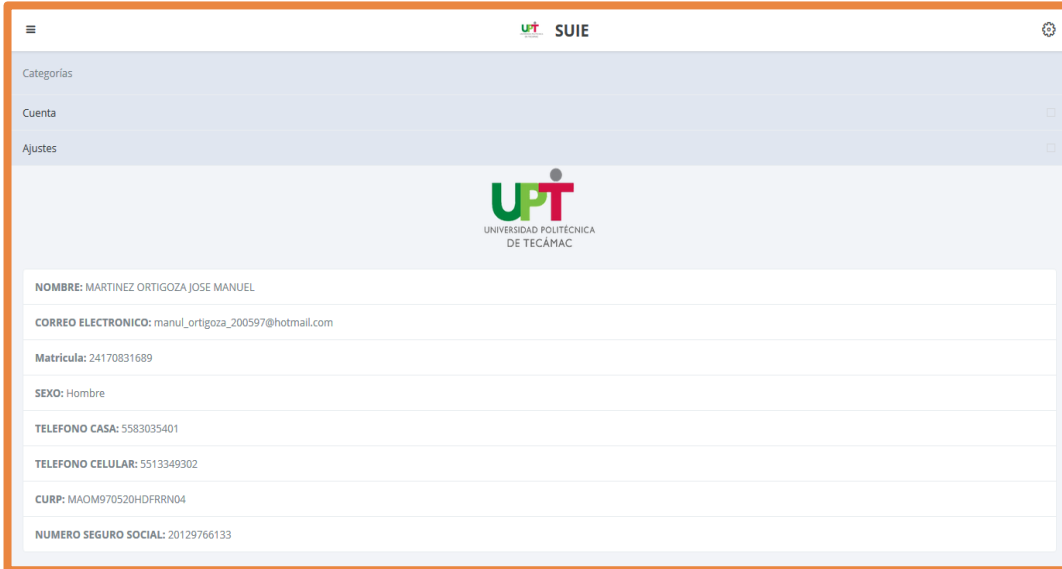
Vo.Bo. Departamento de Vinculación

Vo.Bo. Rectoría

Código: FO-VIG-01  
Fecha: 22/05/18  
Edición: 06

Una vez autorizada la visita por la Dirección de División y el Departamento de Vinculación y Difusión, se podrá descargar el formato de propuesta y seguimiento de visita guiada (**FO-VIG-01**).

# Pasos Vista Alumno



UPT SUIE

Categorías

Cuenta

Ajustes

UPT  
UNIVERSIDAD POLITÉCNICA  
DE TECÁMAC

NOMBRE: MARTINEZ ORTIGOZA JOSE MANUEL

CORREO ELECTRONICO: manu\_ortigoza\_200597@hotmail.com

Matricula: 24170831689

SEXO: Hombre


TELEFONO CASA: 5583035401

TELEFONO CELULAR: 5513349302

CURP: MAOM970520HDFRRN04

NUMERO SEGURO SOCIAL: 20129766133

La o el estudiante deberá iniciar sesión dentro del Sistema Único de Información Escolar (SUIE).



A continuación, dar clic en el ícono menú.



Seleccionar la opción “**Visitas Guiadas**”.

SEU SUIE

Categorías

Seleccionar Visita Guiada

Visitas guiadas.

Seleccione la visita guiada.

Empresa:

Giro:

Objetivo de la visita:

|                    | IDCarrera | Cuatrimestre               | Grupo   | Profesor asignado   | Objetivo de la visita | Empresa   | Giro de la empresa             | Dirección | Fecha propuesta |
|--------------------|-----------|----------------------------|---------|---|-----------------------|-----------|--------------------------------|-----------|-----------------|
| <b>Seleccionar</b> | 44        | Ingeniería en Software2017 | Séptimo | 1719IS LARA LUIS HOMER ALBERTO                                | asdf                  | IBM       | Servicios profesionales varios | calle     | 2019-10-06      |
| <b>Seleccionar</b> | 45        | Ingeniería en Software2017 | Séptimo | 1719IS CETINA QUIJANO GRACIELA MARGARITA                      | asdf                  | IBM       | Servicios de educación         | calle     | 2019-10-06      |
| <b>Seleccionar</b> | 50        | Ingeniería en Software2017 | Séptimo | 1719IS CETINA QUIJANO GRACIELA MARGARITA, CAUSECA REYES MUÑOZ | Conocer las bases     | Microsoft | Servicios                      | Ciudad de | 2019-11-28      |

Este es el formulario donde la o el estudiante podrá seleccionar la visita a la empresa de su elección y subir los documentos solicitados.

Revisar la tabla de las visitas que han sido aceptadas.

|             | ID | Carrera                    | Cuatrimestre | Grupo  | Profesor asignado  | Objetivo de la visita      | Empresa   | Giro de la empresa             | Dirección        | Fecha propuesta |
|-------------|----|----------------------------|--------------|--------|--|----------------------------|-----------|--------------------------------|------------------|-----------------|
| Seleccionar | 44 | Ingeniería en Software2017 | Séptimo      | 1719IS | LARA LUIS HOMER ALBERTO                                    | asdf                       | IBM       | Servicios profesionales varios | calle            | 2019-10-06      |
| Seleccionar | 45 | Ingeniería en Software2017 | Séptimo      | 1719IS | CETINA QUIJANO GRACIELA MARGARITA                          | asdf                       | IBM       | Servicios de educación         | calle            | 2019-10-06      |
| Seleccionar | 50 | Ingeniería en Software2017 | Séptimo      | 1719IS | CETINA QUIJANO GRACIELA MARGARITA, FONSECA REYES ANA LUISA | Conocer las bases de datos | Microsoft | Servicios profesionales varios | Ciudad de México | 2019-11-28      |

Seleccione la visita guiada.

Empresa:

Giro:

Objetivo de la visita:

Una vez seleccionada la visita correspondiente, estos campos se llenarán automáticamente.



>>CLIC<< Descargar Carta Responsiva.

En este link, la o el estudiante podrá descargar la carta responsiva de la salida a la empresa, deberá imprimirla, firmarla por él y su padre, madre o tutor.

|                                     |  |                              |
|-------------------------------------|--|------------------------------|
| Carta responsiva:                   | <input type="button" value="Examinar..."/> | Ningún archivo seleccionado. |
| Identificación padre o tutor (INE): | <input type="button" value="Examinar..."/> | Ningún archivo seleccionado. |
| Vigencia del IMSS:                  | <input type="button" value="Examinar..."/> | Ningún archivo seleccionado. |

Subir archivos

La o el estudiante deberá consultar la vigencia de seguros (IMSS) y sacar una copia de la credencial de elector (INE) de su padre, madre o tutor.

Teniendo todos los documentos deberá escanearlos y subirlos en su apartado correspondiente y dar clic en “**subir archivos**”.